

# TISSION OF THE PARTY OF THE PAR



1/100 SCALE MODEL『比例模型』

〇包袋上圖片、描寫正真想建品可能含有好不同, 請該為。 Mustration and picture on package may vary from actual merchandise.


DABAN MODEL

## PMX-003 THE-0









いる。この機体は、シルエットこそ辛うじて"人型"を維持しているものの、他の機体と戦うためにやむを得ず"四肢"を備えているだけであり、設計コンセプトはむしろMAに近い。腰部前面装甲には、近接戦闘および格闘、白兵戦に対応した"隠し腕"を装備しており、各部の装甲もそれぞれ独立したバーニアスタビレーターとしての機能を備えているものが多い。背部の巨大な複合バーニアスラスターユニットをはじめとして、あらゆるベクトルに対応する50基に及ぶスラスターが機体各所に配置されているため、その巨体に似合わぬ機動性と加速性を併せ持つ。四肢は質量移動よりも、専らスラスターのベクトル変位に使われており、機体の機動特性がMAに近い証左となっている。ちなみに、連邦やジオンでいうところの、いわゆる"NT能力"は、木星圏においては明確に"サイキック"と定義されているようで、連邦やAE(アナハイム・エレクトロニクス)系のデバイスとはアプローチが異なっている。そのためかどうかは不明だが、ジ・Oが搭載するサイコミュはパッシブな側面が強い傾向にあったようで、策敵やビット兵器に対しては有効に機能したものの、Zガンダムとの最終決戦時に見られたように、搭乗者を凌駕するNT能力者、あるいは"複数の思惟"と対峙した場合、機体管制を乗っ取られるような事態も有り得る。

#### **MECHANISM**



WEAPON ビーム・ソード/ジ・Oがサイドアーマーに2基ずつ装備する斬撃用武装。一定方向にバイアスのかかった形状のビーム刃の形成も可能であるため、"サーベル"ではなく"ソード"と呼ばれる。ビーム・ライフル/ジ・Oの専用武装で、他の機体では使用不能とされる。メガ・ランチャーに匹敵する高出力を誇り、なおかつ連射も可能。グリップ下部に装着されるエネルギー・バックは独自の規格に基づいているため、既存武器との互換性はほぼ皆無である。




#IDE ARM ジ・Oがフロントアーマーに 装備する一対のサブマニピュレーターシステム。 "隠し腕" とも呼ばれ、例えば敵機とつば迫り合い するほど接近した場合などに "奥の手" として 非常に有効である。この簡易マニピュレーターのトルクや自由度も充分に高く、エネルギー供給も可能であるため、ビーム・ソードを装備しての斬撃にも対応する。普段はフロントアーマーと一体化しており、使用する際にはフロントアーマー自体も腕の一部として可動する。



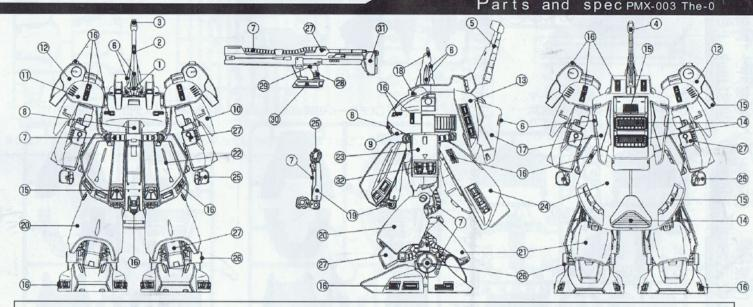
LEG UNIT ジ・Oの脚部は、特に膝下の構造が特徴的で、人体で言うところの "脛" に相当するパーツが存在しない。機能的には巨大なパーニアスラスターモジュールそのもので、極論すればコクビット周辺に機体の質量中心を定位させるためのカウンターウエイトのようなものである。機体自体が空間戦闘にほぼ特化されており、1G下での歩行能力もあるにはあるが、実際には巨大なランディングギアに過ぎず、フロントアーマーとリアアーマーを含む下半身の構造全体が一体となって、機体の空間での高機動性を確保している。

#### HEAD and BODY UNIT

ジ・〇の頭部は主にサイコミュの送受信端末によって占められており、メインカメラに相当する頭部モノアイの視野は狭く、狙撃時の照準や "シロッコが敵を視認するため" にのみ機能しているとされる。コクピットには標準的なリニアシート用のセンサーシステムや表示端末が採用されているが、操作系モジュールにはシロッコ独自のデバイスが導入されており、機体制御や策敵、および "光学的情報"に依存しなくとも周辺状況の把握が可能となっている。これは、AEが開発した簡易サイコミュのバイオ・センサーに似たデバイスとされる事が多いが、その開発経緯は全く異なっており、いわゆる収斂進化を遂げたものと言える。特にジ・〇のインターフェイスは、物理的な "操作" 以外にも "感応波" による脳波コントロール、あるいは "思惟" を確信的に用いていたと見られており、それはNT能力を持たないものにも "ブレッシャー"を与え、交戦以前に "気圧されて"しまうバイロットも多かったようだ。シロッコがバイロットスーツを着用しないのは、このインターフェイスを十全に稼働させるためだと言われている。ボディユニットは、さながら巨大なプロペラントタンクとスラスターの集合体であり、その大質量を駆動する大出力ジェネレーターシステムを中心に、必要な部材を集積し、それらを全部まとめて強固な装甲で覆った "非常にシンブルな" 構造だということもできる。







- ①メインカメラ
- ②マルチプルライトプロジェクター
- ③オプチカルサブセンサー
- ④マルチセンサーアレイ
- ⑤ ラジエーテッド・フィン
- ⑥サイコウェーブセンサー/エミッター
- ⑦パワーサプライケーブル
- ⑧アウターシェル

- ⑨コクピットハッチ
- ⑩フレキシブルアームプロテクター
- ①ショルダーアーマー
- 12 インテグラルスラスターユニット
- 13バーニアスラスターコンプレックス
- **ゆメインスラスター**
- **⑮ミドルスラスター**
- 16サブスラスター

- **⑪スラストスタビライザー**
- ®サブセンサー @
- 19ハイドアーム 20レガースアーマー
- ②ヒールアーマー
- ②フロントアーマー
- **3サイドアーマー**
- ②リアアーマー
- 雹マニピュレーター
  - 28アンクルアーマー
- ②パワーアクセラレータ・
- **®グリップ**
- 29トリガー
- 30エネルギー・パック
- ③ストック
- 30ビーム・ソード
- 注)この機体は、ジュピトリス内の工廠において、パプテマス・シロッコの専用機として建造された。グリプス戦役末期に実戦投入され、 当時屈指のスペックを持つ各陣営のフラッグシップ機と互角以上の戦いを繰り広げた後、Zガンダムとの最終決戦において、 ジュビトリスを巻き込みもろともに爆散、喪失している。

完成

#### 《組裝時的注意》

- 組裝前請詳細閱讀説明書。
- 請將零件按編號整齊組裝,組裝後把邊角料丢弃。
- 零配件當中有帶尖鋭或刺手的,在組裝時請小心。
- 建議在塗裝粘貼時使用安全的"水性塗料"。

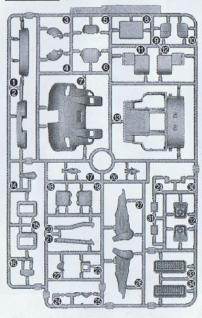
#### **NOTICE WHILE ASSEMBLING**

- Please read the instruction carefully before assembly.
- Please assemble the parts as per the serial numbers and discard the leftover material after assembly.
- While assembling, please pay attention that some of the parts may be sharp-pointed or aciculate.
- Please use the safe "aqueous coating" while painting.

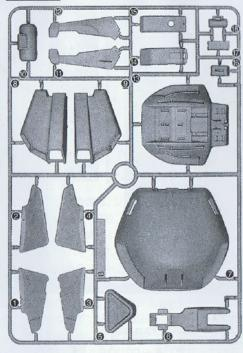
#### パーツリスト

(×印は使用しないパーツです。)

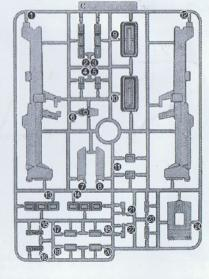
Aパーツ (スチロール樹脂: PS)



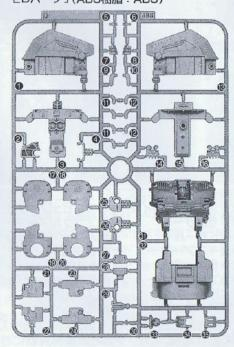
Bパーツ (スチロール樹脂: PS)



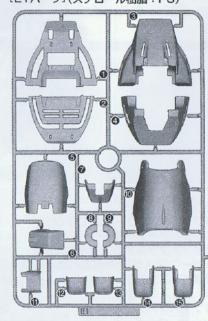
Cパーツ (スチロール樹脂: PS)



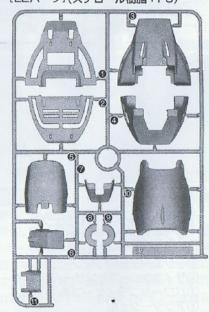
Dパーツ (ABS樹脂: ABS)



E1パーツ (スチロール樹脂: PS)



E2パーツ (スチロール樹脂: PS)



[部品表]

[基本説明]

**BODY UNIT** [過學] HEAD UNIT 「温泉」と 「驚き」3~

O **UPPER BODY** 上半身 6

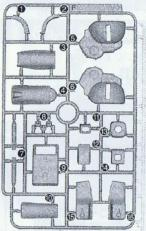
海野 7~9 WAIST UNIT

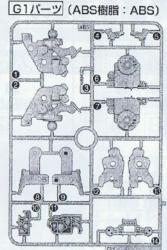
「下半身」 LOER BODY

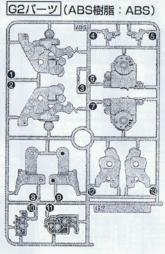
〔完成〕 12 FINAL ASSEMBLE 武器]13~15 WEAPONS

Fパーツ (×2)

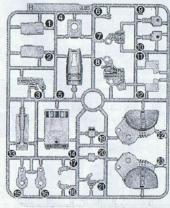
(スチロール樹脂: PS)



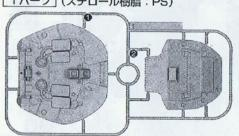




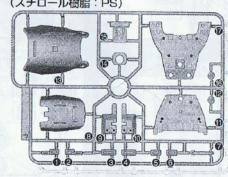
Hパーツ (× 2) (ABS樹脂: ABS)



I パーツ (スチロール樹脂: PS)

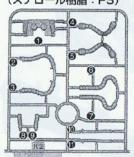


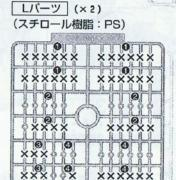
Jパーツ (×2) (スチロール樹脂: PS)



K1パーツ (スチロール樹脂: PS)


K2パーツ (スチロール樹脂: PS)





PC-206 (ポリエチレン: PE)

SB1パーツ (スチロール樹脂: PS)



マーキングシール………1枚 ガンダムデカール………1枚 パネルステッカー……1枚 (PET樹脂: PET)

※クリアパーツの中には、製造工程上気泡が入っているものがありますがご了承ください。

## △警告

- 不适合六岁以下儿童使用
- 含有小零件,请勿吞食,以免 造成窒息危险:
- 内有尖端物小心使用请勿刺 人, 以免造成伤害;
- ·请在成人指导下正确使用:

适用年龄:十五岁以上



CHOKING HAZARD-Small parts.

Not for children under 15 years.





## 組み立て前の基本説明

[RIGHT ARM]

3 . 4

部 胸

[BODY UNIT]

#### 部品の向きに注意してください

※組み立て図中にいのついている部品は、形状や向きに 注意して組み立ててください。



〈上から見た図 (2)

> ※奥までしっかり はめ込みます。



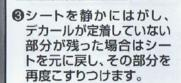
ガンダムデカールの貼りかた

●ガンダムデカールは、転写 するマークを保護シートと -緒にマークより大きめに 切り出してください。



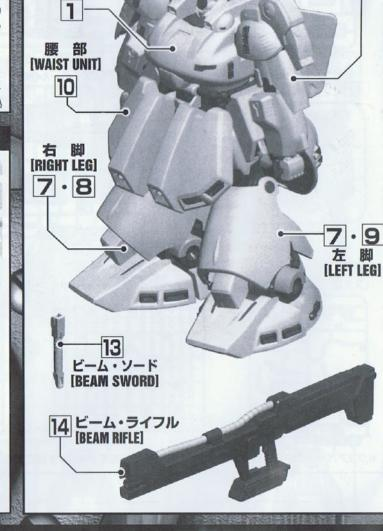
保護シート

❷保護シートをはがし、貼る 位置を決めてから、ずれない ようにセロハンテープ等で固 定し、マークの上からボール ペン等の先端の丸い物で こすりつけて定着させます。



※デカールを貼り間違えた場合は、 セロハンテープ等ではがしてください。





説明書をよく読んで完成させましょう

頭部

[HEAD UNIT]

2

左 腕

[LEFT ARM]

3 . 5

. 9



#### パーツの切り取りかた

●まず、パーツから少し離れた 位置にニッパーの刃を入れ て切り取ります。



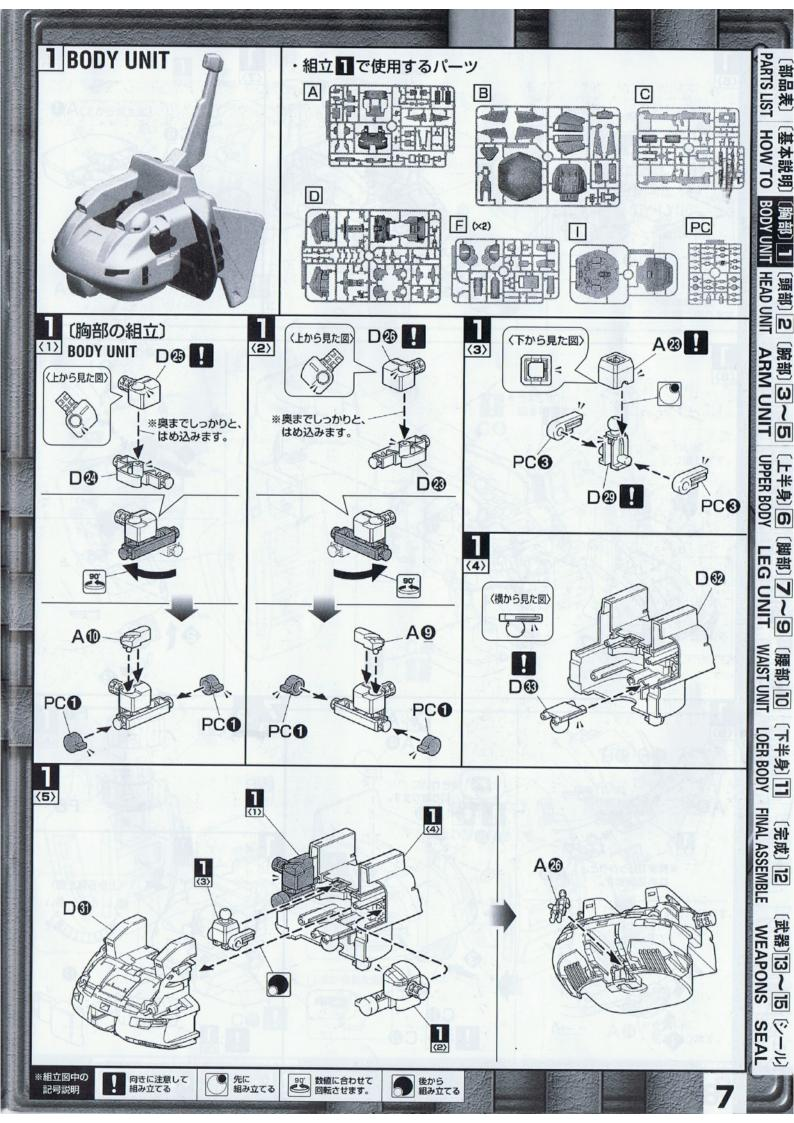
❷パーツを切り離して持ちや すくなったところでゲート 跡の処理に入ります。

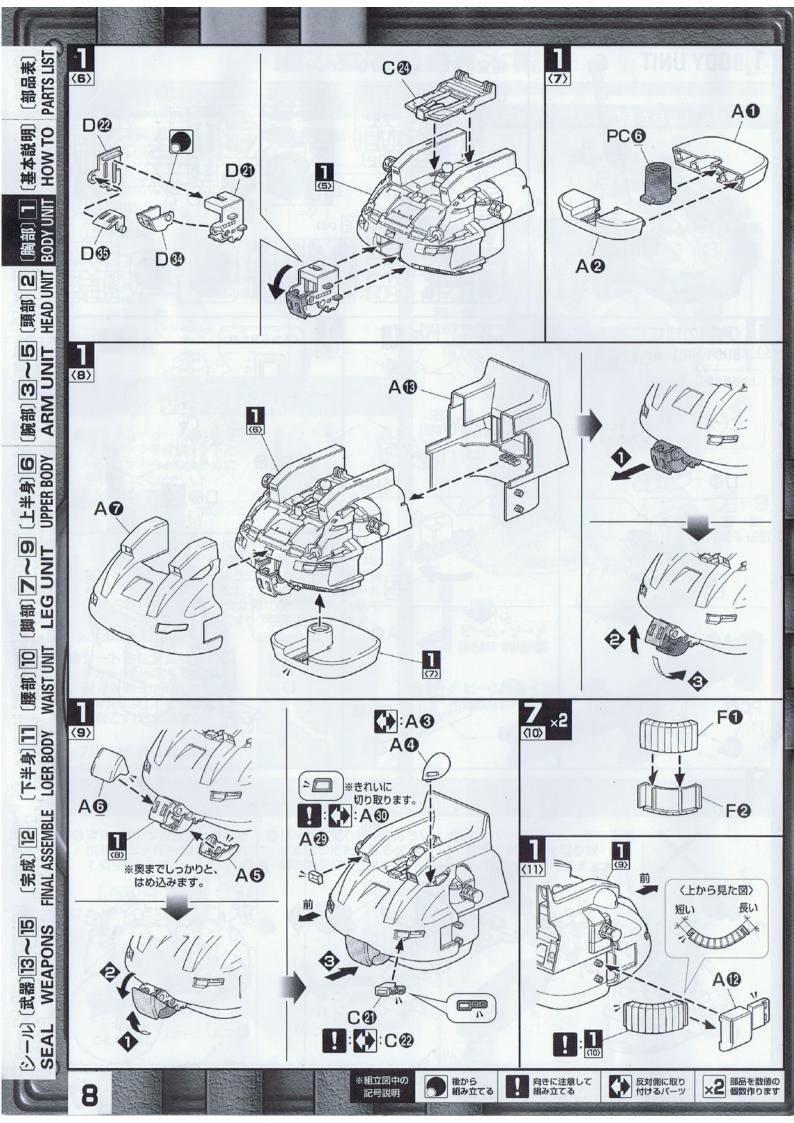


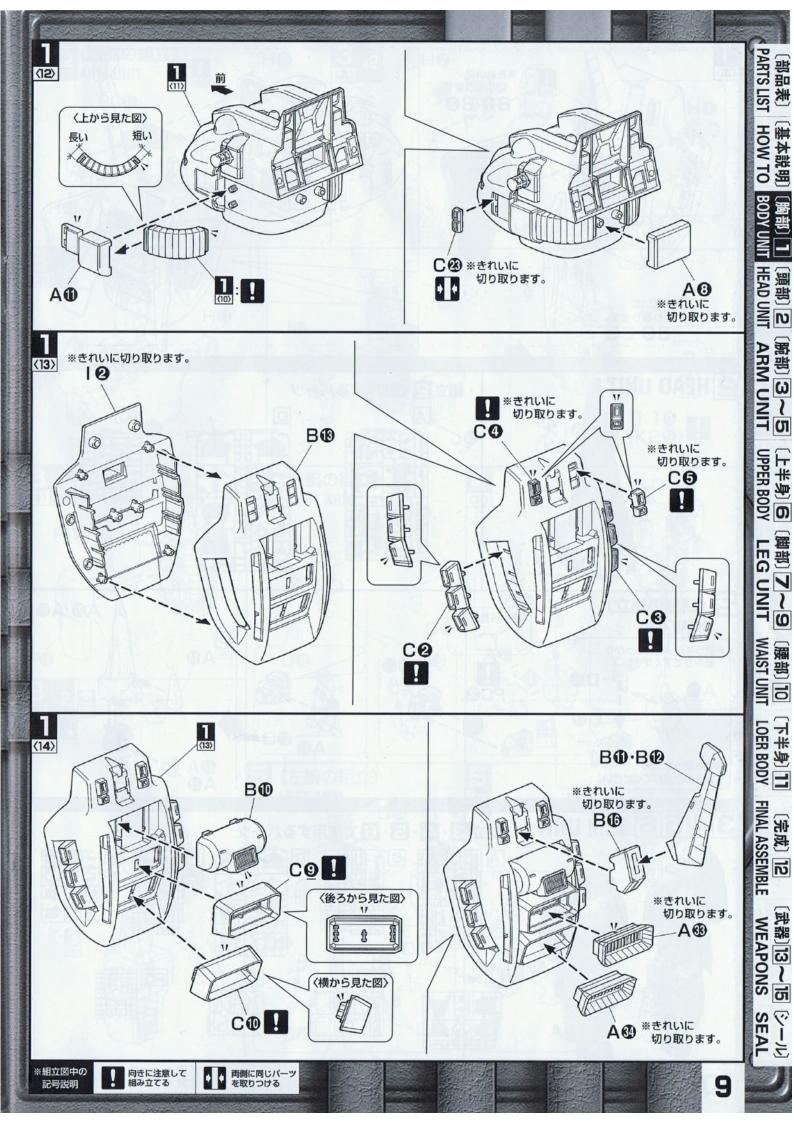
❸ニッパーの刃をパーツに密着 させてゲートを切り取れば、



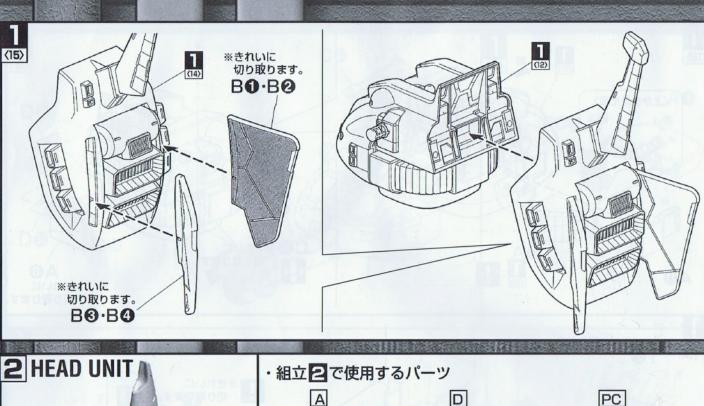


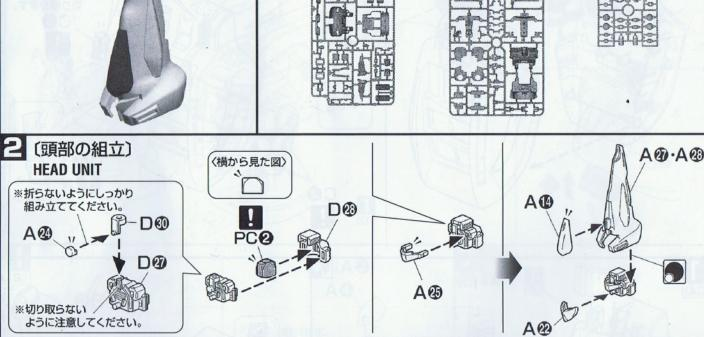


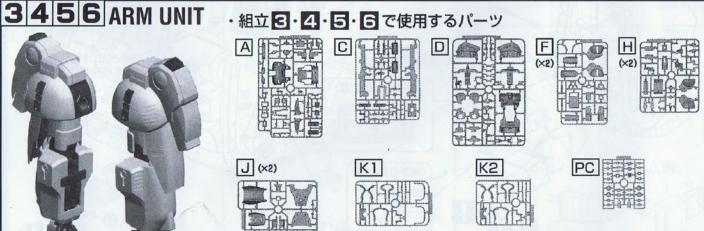








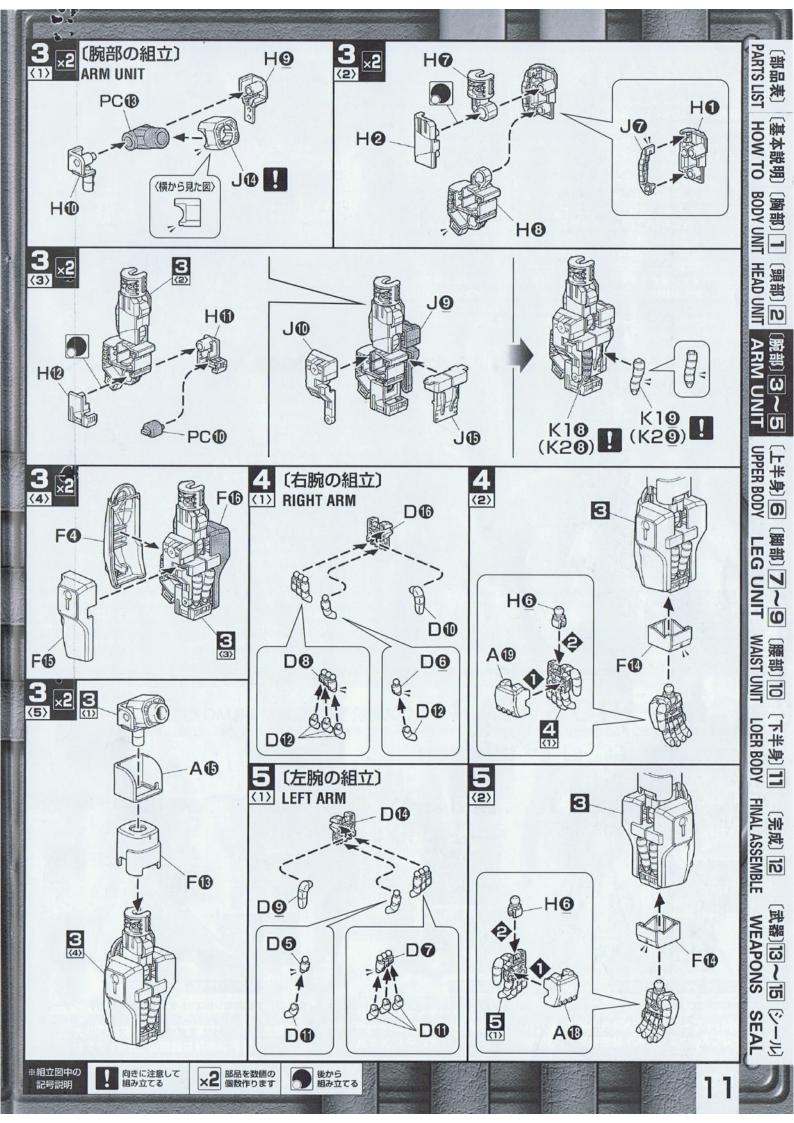








SEAL



## FIGHT'S ON

## **Documentary Photographs**

## PSYCHIC BATTLE

U.C.0088年。エゥーゴ、ティターンズ、アクシズは合従連衡を繰り返し、 地球圏の情勢は目まぐるしく変化していた。"ゼダンの門"と"小惑星アクシズ"の 激突を経て、ハマーンとの交渉に臨むジャミトフは、シロッコを帯同してグワダンを 訪れる。そこにGディフェンサーとZガンダムが着艦。シロッコの危機を察知した サラがドック内でビーム・ライフルを撃ち、グワダンは混乱に陥る。それに乗じて ジャミトフを亡き者としたシロッコは、暗殺の罪をハマーンになすり付け、ジャミトフ の遺志を僭称するもバスクはこれに反発。エゥーゴ、ティターンズ、アクシズによる 三つ巴の艦隊戦に発展する。「勝負するとは…」「このキュベレイを見くびるなよ」 対峙するジ・ロとキュベレイ。ファンネルのビームがシロッコを援護するサラと レコアの武装を撃ち抜く。「そんなもので、いつまでも避けられるかい!!」邪魔者 を排除したハマーンがシロッコ目がけ一斉にファンネルをけしかける。「むぅっ、 このサイキック!?」シロッコは刹那の間瞑想する。と、ファンネルの挙動を看破 するや、巨躯を翻してビーム・ライフルでファンネルを撃ち落とす。「!? しかし… ふっ!!」ハマーンはそのダメージをものともせず、さらに自らの気を発する。 キュベレイから薄紅色のオーラが立ち上り、コンソールを介してシロッコにダメージ を与える。「この程度の…サイコ・ヒットであろうがっ!!」刮目したシロッコに応じて ジ・Oもまた淡藤色のオーラをまとい、混戦のさなかにあってジ・Oとキュベレイは、 身じろぎもせずに相対していた。



## FIND OF GRYPHIOS WAR

によってティターンズ艦隊は壊滅してしまう。「これではエゥーゴには勝てん!?」「シロッ コ!!」 劣勢を悟り、グリブスの宙域から離脱するジ・OをZガンダムが追う。 「目の前の現 実も見えない男が!!」「さかしいだけの子供が何をいう!!」「さかしくて悪いかっ!!」互いの ビームが交錯し、閃光とともにエネルギーが炸裂。その隙に脱出したジ・Oは、一路ジュビ トリスを目指す。追撃するZガンダムは、ジュピトリスの直上で再びジ・Oに戦いを挑む。 傍観者を気取り、人の心を弄ぶシロッコに怒りをぶつけようとするカミーユは、死角から 隠し腕を繰り出す狡猾なシロッコに翻弄されそうになる。しかし、かつて心を通わせた者 たちが遺した想いに触れ、カミーユはその身を委ねる。「私の知らない新兵器か…!?」 不可思議な挙動を示すZガンダムをシロッコは訝しがる。「判るまい。戦争を手段にして いるシロッコには、この、僕を通して出ている力が!!」「ふんっ、力だと?」「そうだ!!」 「カミーユはその力を表現できるマシーンに乗ってるんだよ!!」「おんなの…声…!?」 ぞくりとしたものを感じたシロッコは、それを振り切るように2本のサーベルを振りかぶり ライフルを乱射する。Zはグレネードを撃ちつつ突進して斬り結ぶと、今度は足下から サーベルを斬り上げ、身を捩ってジ・Oのライフルを蹴り飛ばす。そのままジ・Oの側面から 回り込んで距離をとると、ウェイブライダーに変形してスラスターを全開。ジュピトリスを 背にしたジ・Oのコクピット目がけ猛進する。「うおぁぁぁーっ!!」「ジ、ジ・O!! なぜ動か んっ!?」ジ・Oはまるで金縛りにでも遭ったかのように、シロッコの操作を拒絶していた!!



## CRYPHIOS WAR"グリプス戦役"の主役級MSをMGで確認せよ!!

「機動戦士Zガンダム」の最終決戦を彩る四機のMSが『マスターグレード』で勢揃い。各機体のコンセプトの違いを比較し、検証してみよう。



新解釈を取り入れ、ウェイブライダーへの変形ギミック やプロボーション、モビルスーツのアクションを追求。 ハイパー・メガ・ランチャー付属。



対ビーム・コーティングをイメージさせる、全身の ゴールド部分を華やかな金メッキで表現。ビーム・ ライフル、クレイ・バズーカ等、豊富な武装を装備。

キュベレイ(別売り)

特徴的なシルエットを示す両肩の大型バインダーは、ボールジョイントで柔軟な可動を実現。首の二重 関節と合わせ、流麗な飛行ボーズを演出。

C 創通・サンライズ

## PAINTING

※よりリアルに仕上げたいかたは、下の基本色をご覧ください。 ※塗装にはより安全な「水性塗料」のご使用をおすすめします。 ●ABS樹脂部分への塗装は破損する恐れがありますので、塗装はお勧めできません。 ※カラー配合は参考値であり、写真とカラーガイドの色は異なる場合があります。

本体等イエロ一部の塗装色。 ホワイト (55%) + イエロー (35%) + オレンジイエロー (10%) + ブラック (少量)

観等ダークブルー部の遠装色。 インディブルー (35%) + ミッドナイトブルー (35%) + レッド (20%) + ホワイト (10%)



動力バイブ等 レッド部の塗装色。 モンザレッド (100%)

ビーム・ライフル、装甲裏面等 メタリックグレー部の塗装色。 無鉄色 (80%) + シルバー (10%) + ブラック (10%) +



スラスター内部等 グリーン部の塗装色。 クリアブルー (65%) + ホワイト (20%) + デイトナグリーン (15%)





#### **■**ワンポイントステップ

#### スミ入れしてみよう!!

ガンダムマーカー/スミ入れ用(別売り)などを使用して、ミゾの所に線を引くことで、模型が引き締まります。







顔 肌色部の塗装色。 はだ色 (100%)



ホワイト部の塗装色。 ホワイト (100%)











頭部モノアイは 左右に可動。



スライド、開閉式のコク ピット。 内部に着座状態 のシロッコを再現。



腰部の動力パイプは2種の ビーズ状外装で表現。



腕部、脚部のフレームやパイプ類を 精密に再現。







大型の機体を支える脚部フレーム。太腿装甲 はスライド式。股間軸は前後に可動。



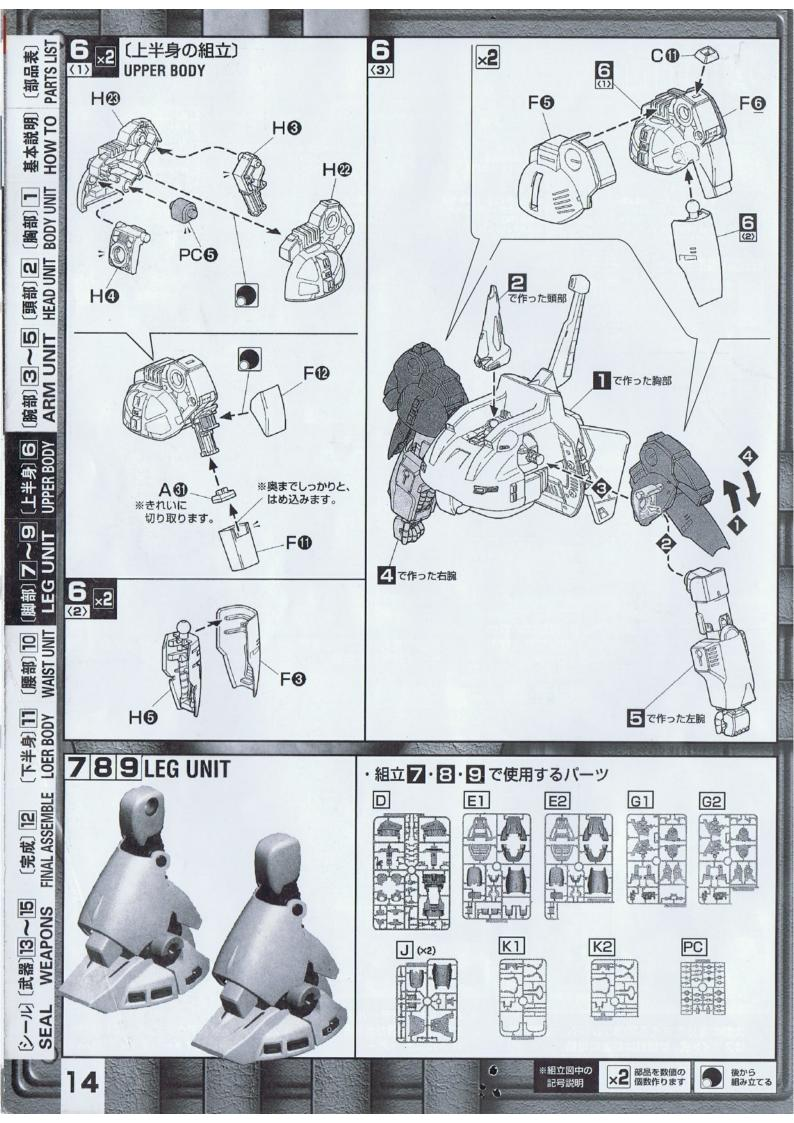
全身に表記された マーキング類が付属。

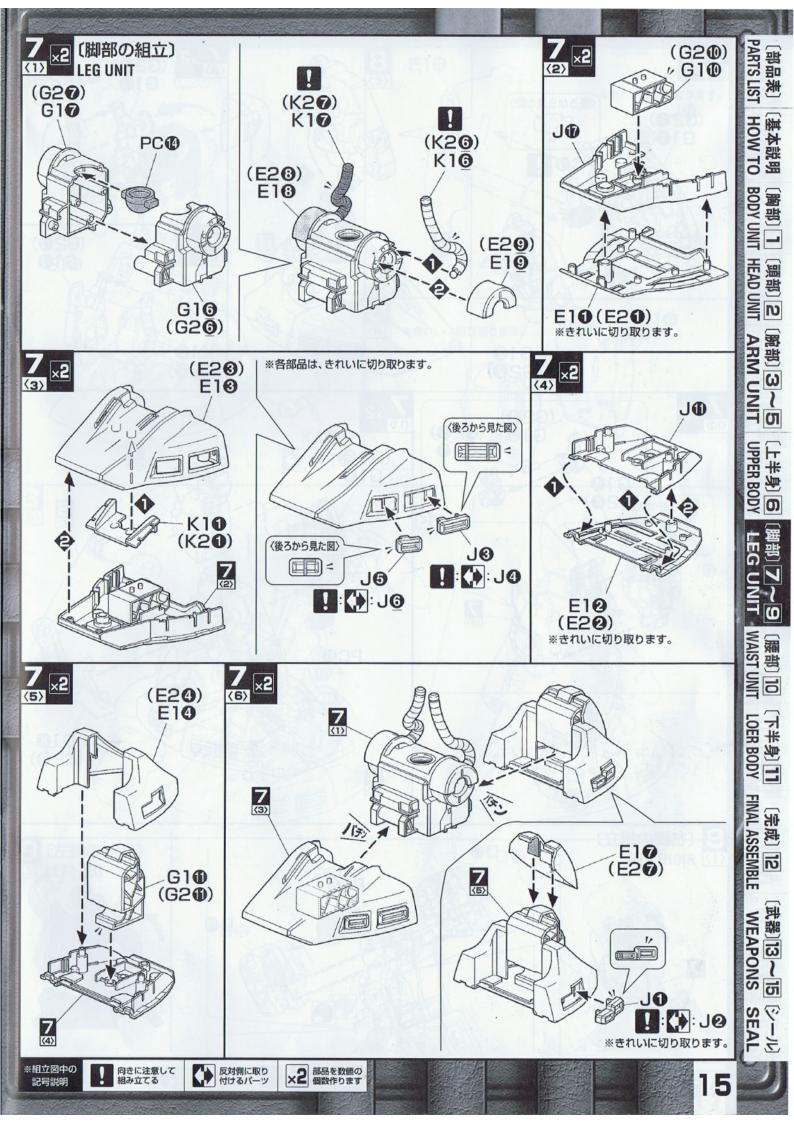


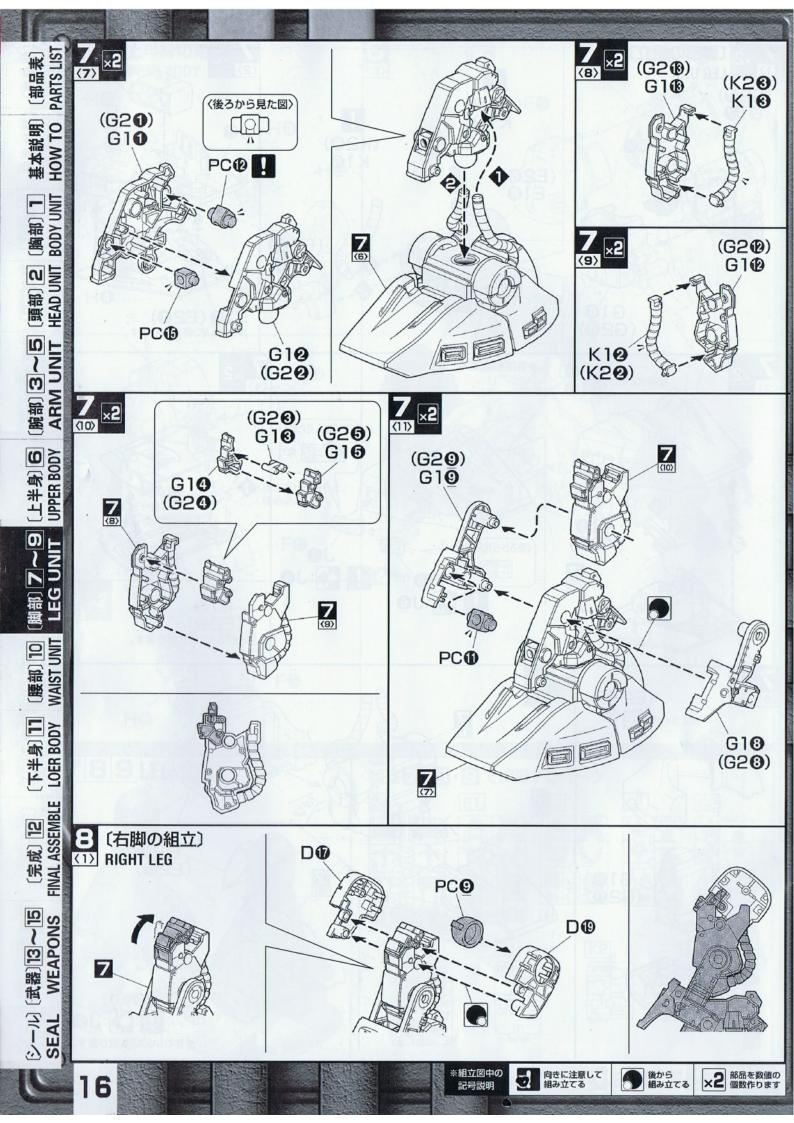
パネル状ディテールと 合わせ目の処理が出来る パネルステッカー。

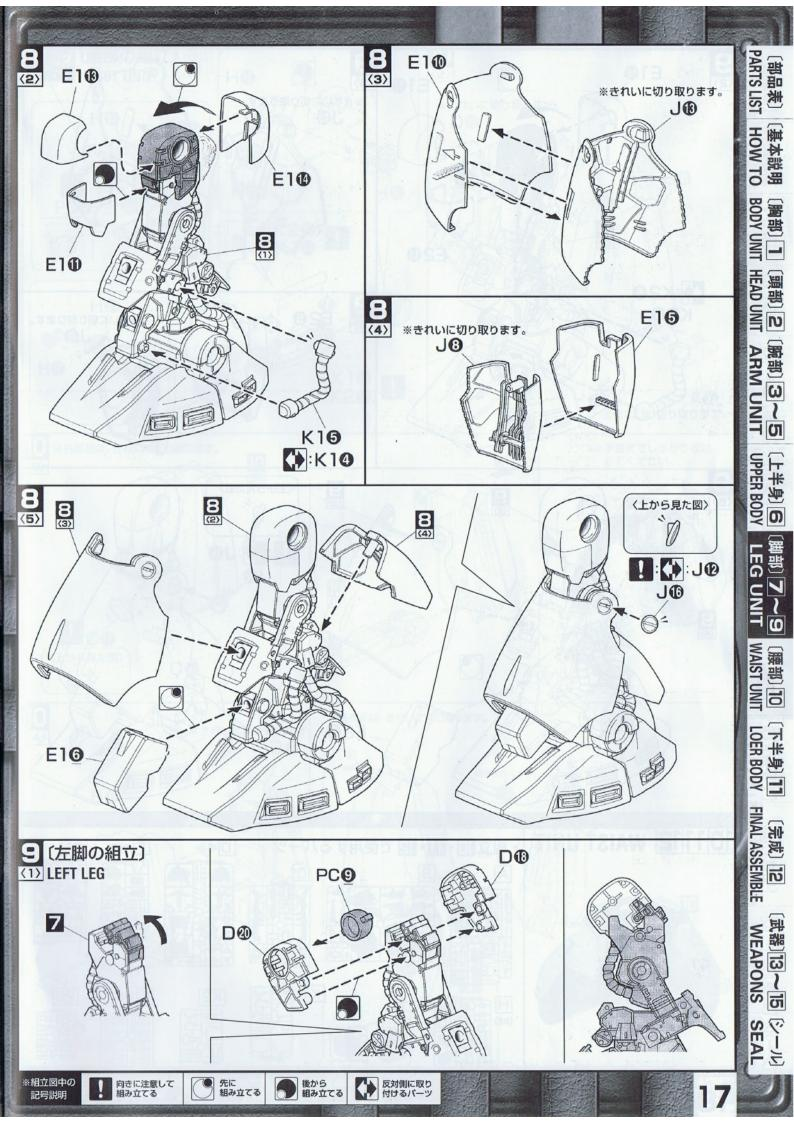


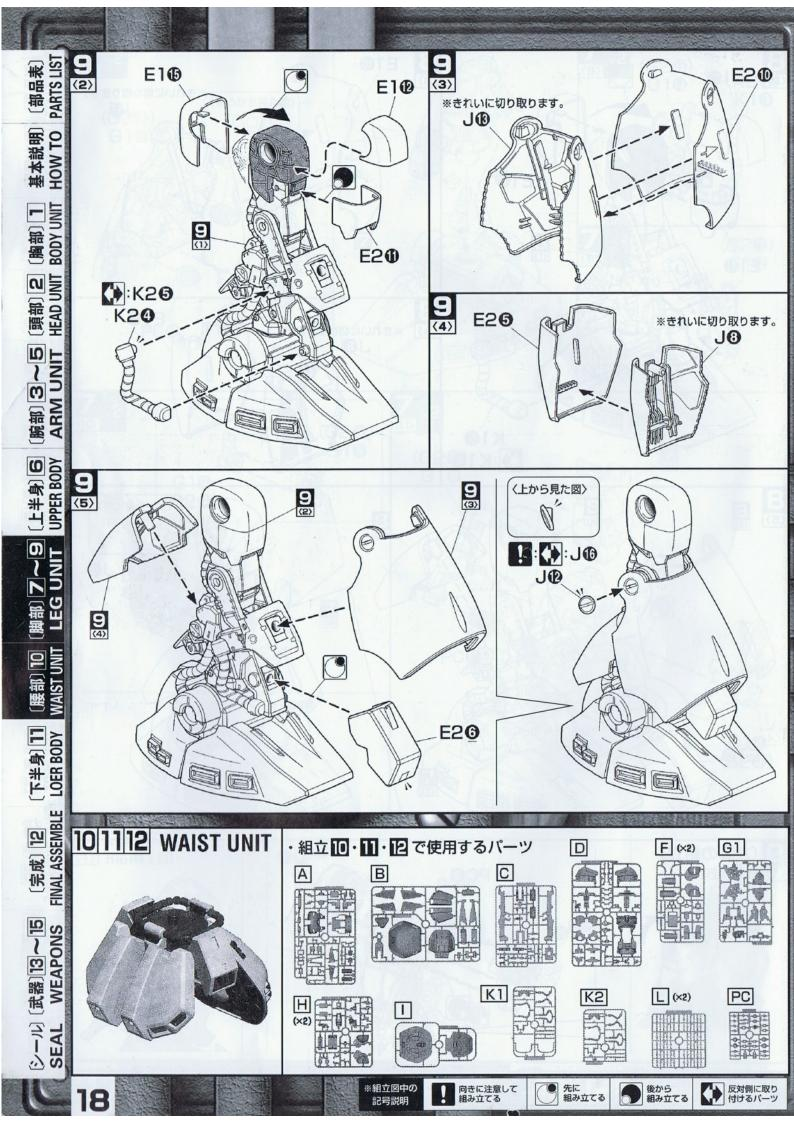
バンダイプラモデルアクションベース1 (別売り)を 使用して、宇宙空間イメージでディスプレイ可能。

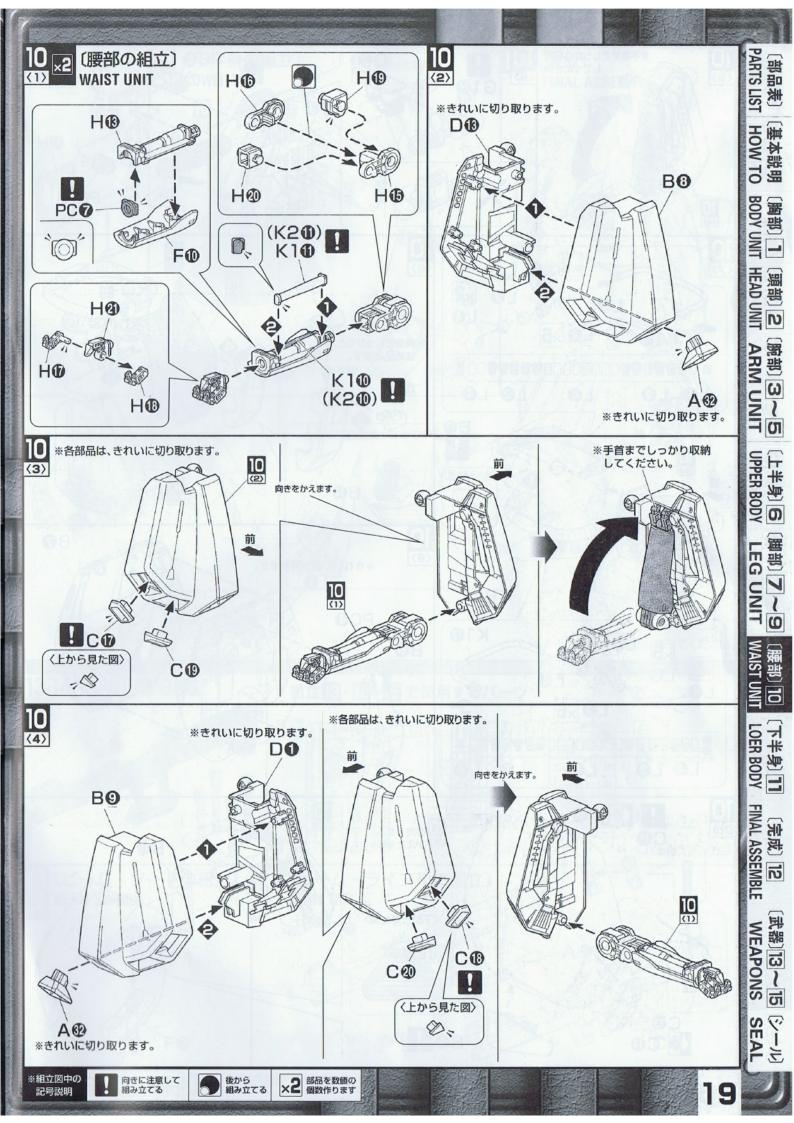


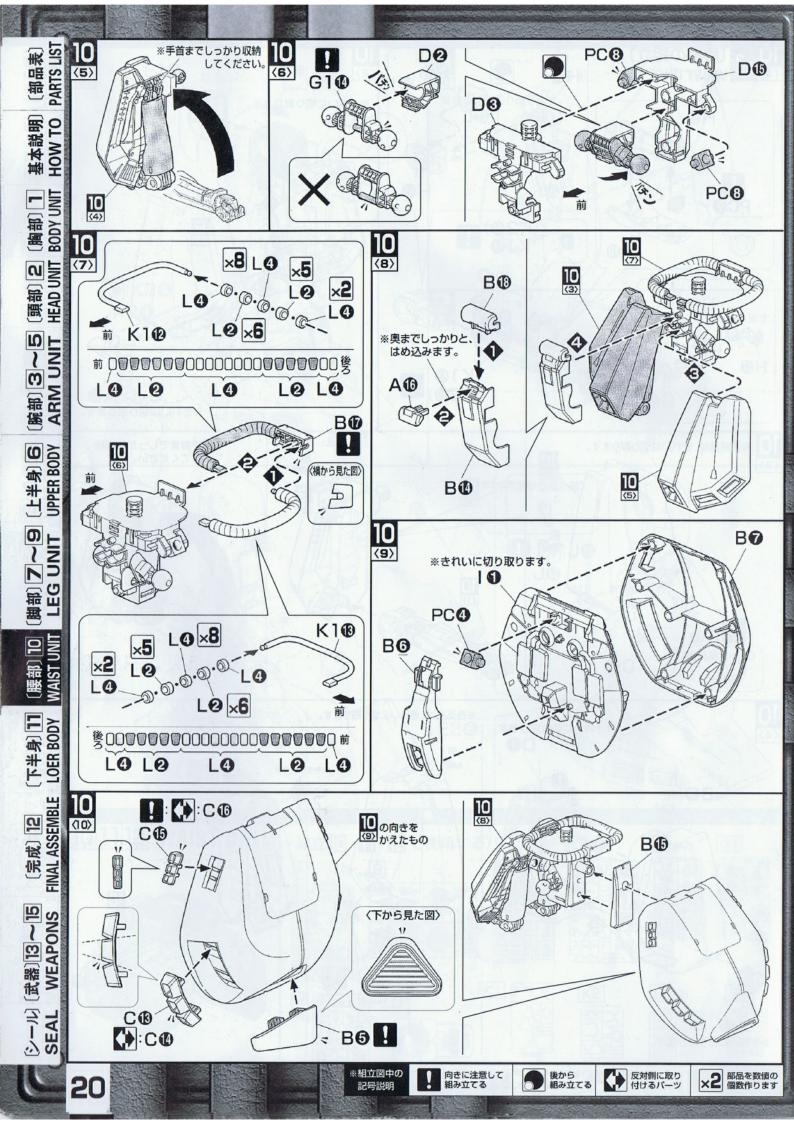




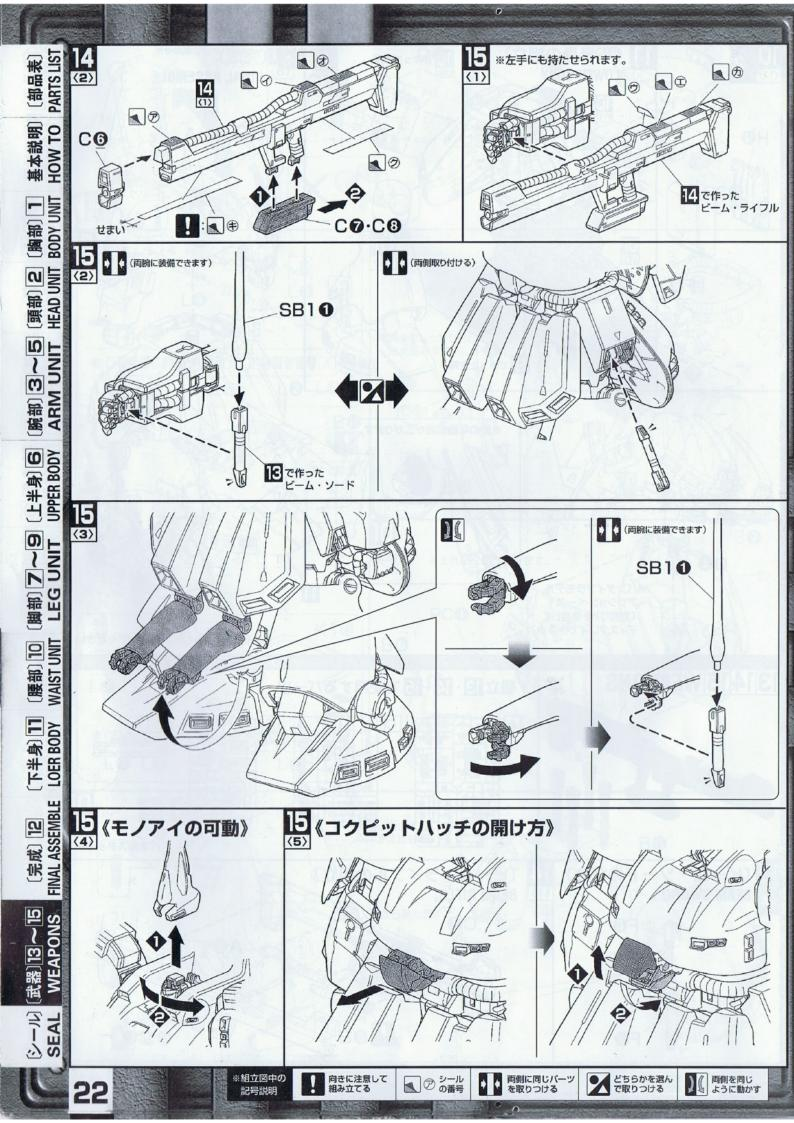












OER BODY ASSEMBLE ᄗ

WEAPONS  $\ddot{a}$ 퍼

【ガンダムデカールの貼りかた】\*P6のガンダムデカールの貼り方を参考に あせらずゆっくり貼ってください。

1.転写するマークを大まかに切ります。

Seal

〈シール〉

下の図を見て、マーキングシールやガンダムデカールの

貼る位置を確認してください。

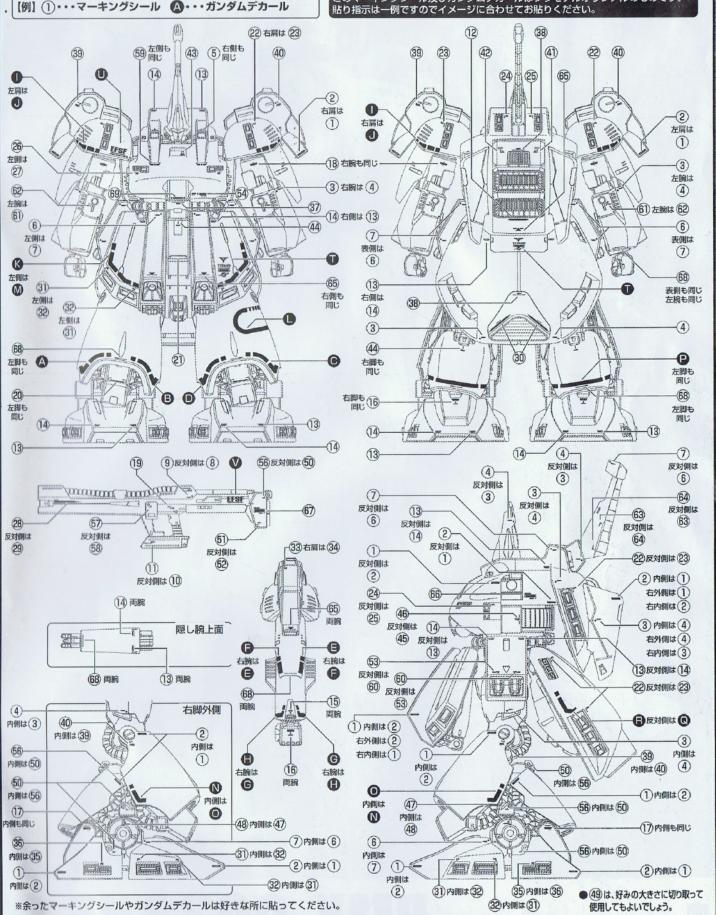
ガンダムデカールは「英字」で表記してあります。

マーキングシールは「数字」、

2.転写する場所に軽く押さえ、ボールペン等の先の丸い物で上から軽くこすりつけます。

3.シート部分を静かにはがし、転写していない部分があれば、もう一度転写していない 部分をこすります。

このマーキングシール及びガンダムデカールはブラモデルオリジナルのものです。 貼り指示は一例ですのでイメージに合わせてお貼りください。





**铁奥** 1/100 SCALE MODEL『比例模型』 PMX-003 THE-0